

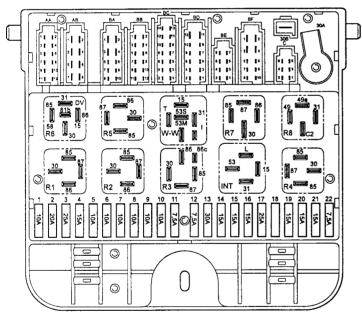


Světla pro denní provoz

od září 1994

Rozmístění relé :

Umístění relé a vícepólových svorkovnic viz "Montážní místa".



S97-0112

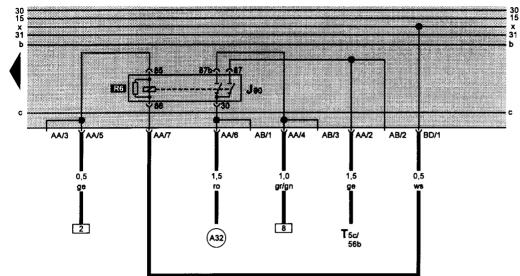
Barvy pojistek

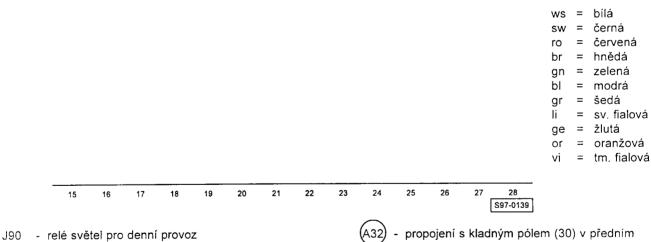
- 30A zelená
- 25A bílá
- 20A žlutá
- 15A modrá
- 10A červená 7,5A hnědá

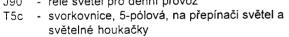
- R1 R6
- relé hlavních světel
 - relé světel pro denní provoz











kabelovém svazku (za přístrojovou deskou)

Vydání 02.95 S00.5211.02.15